1 Játtanarroknskapur (fgj 04-01-02)

Játtanarroknskapurin er hann, ið stovnsleiðarin eina ferð um mánaðin – vísandi til § 9, stk. 2, í roknskaparkunngerðini – váttar mótvegis hægri myndugleika.

Hvussu koma vit inn á hann í Leiðslukunningarskipanini? Skulu vit fara aftur til ”Adam og Evu”?

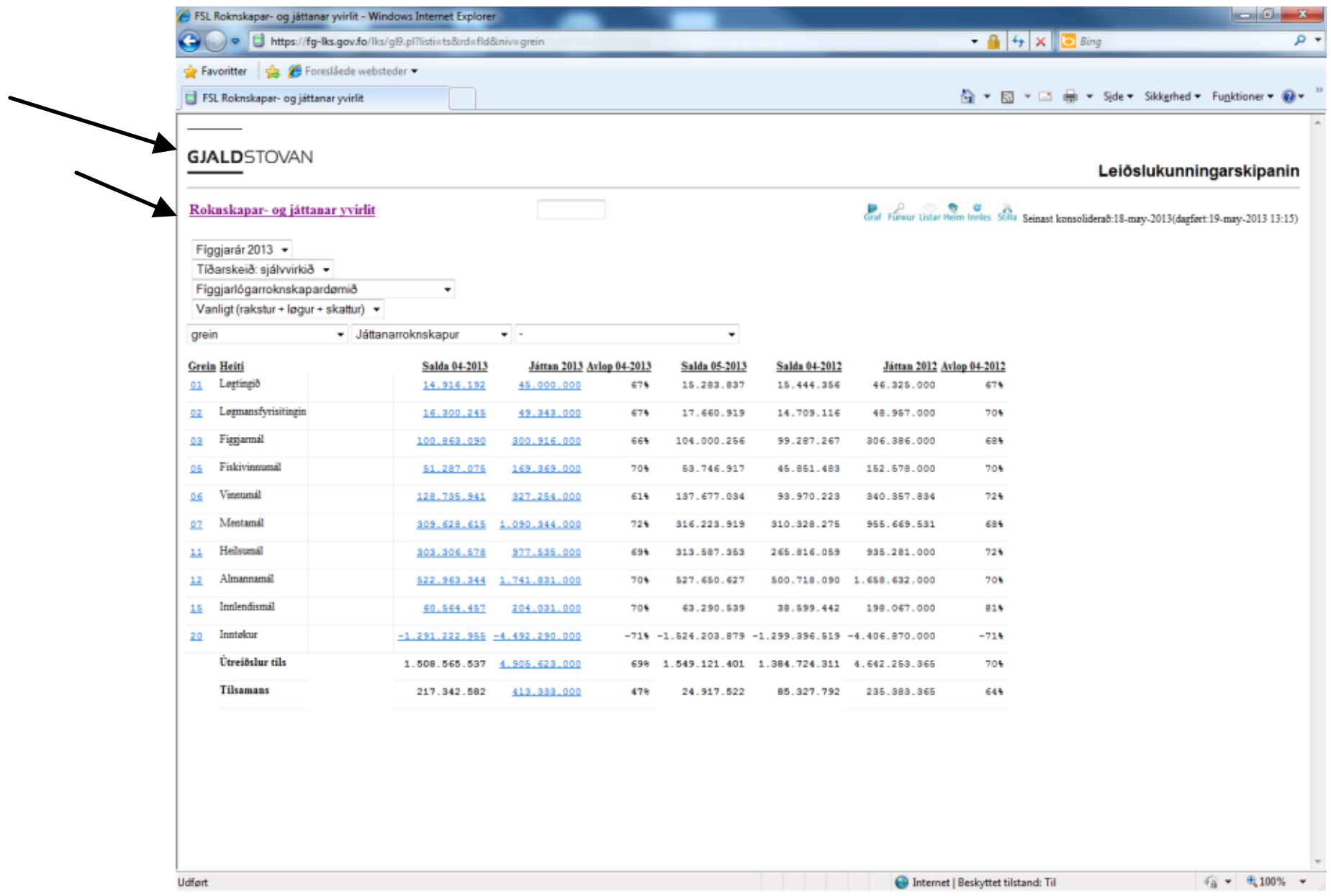

Grein	Heiti	Salda 04-2013	Játtan 2013	Avlop 04-2013	Salda 05-2013	Salda 04-2012	Játtan 2012	Avlop 04-2012
01	Løgtingið	14.916.192	45.000.000	67%	15.283.837	15.444.356	46.325.000	67%
02	Løgmansfyrisitingin	16.300.245	49.343.000	67%	17.660.919	14.709.116	48.957.000	70%
03	Fíggjarmál	100.863.090	300.916.000	66%	104.000.256	99.287.267	306.386.000	68%
05	Fiskivinnumál	51.287.076	169.369.000	70%	53.746.917	45.851.483	152.578.000	70%
06	Vinnumál	128.735.941	327.254.000	61%	137.677.034	93.970.223	340.357.834	72%
07	Mentamál	309.628.615	1.090.344.000	72%	316.223.919	310.328.275	955.669.531	68%
11	Heilsumál	303.306.578	977.535.000	69%	313.587.353	265.816.059	935.281.000	72%
12	Almannamál	522.963.344	1.741.831.000	70%	527.650.627	500.718.090	1.658.632.000	70%
15	Innlendismál	60.564.457	204.031.000	70%	63.290.539	38.599.442	198.067.000	81%
20	Inntøkur	-1.291.222.955	-4.492.290.000	-71%	-1.524.203.879	-1.299.396.519	-4.406.870.000	-71%
	Útreiðslur tils	1.508.565.537	4.905.623.000	69%	1.549.121.401	1.384.724.311	4.642.253.365	70%
	Tilsamans	217.342.582	413.333.000	47%	24.917.522	85.327.792	235.383.365	64%

Tað er ymiskt, hvussu ”forsíðan á Leiðslukunningarskipanini” sær út hjá teim ymsu brúkarunum, men øll hava tveir ”neyð- ella panikk-knappar”, sum gera, at tú kemur aftur til útgangspunktið og kann byrja leitingina av nýggjum.

Ovari pílurin peikar á tann ”ultimativa feilknøttin” – ”Gjaldstovan”. Tøppar tú á henda, kemur tú altíð út á forsíðuna á Leiðslukunningarskipanini, haðan tú kanst byrja leitingina av nýggjum. Ella fara at hyggja eftir aðrari typu av yvirliti – t.d. ”yvirlit yvir debitorar” ella ”yvirlit yvir kreditorar”.

Niðari pílurin peikar á tann ”ultimativa feilknøttin á heimasíðuni ”Roknskapar- og játtanaryvirlit”. Her kanst tú byrja umaftur á júst hesi síðuni.

Vit trýsta á ”ultimativa feilknøttin” – ”Gjaldstovan” – og koma til næstu mynd:

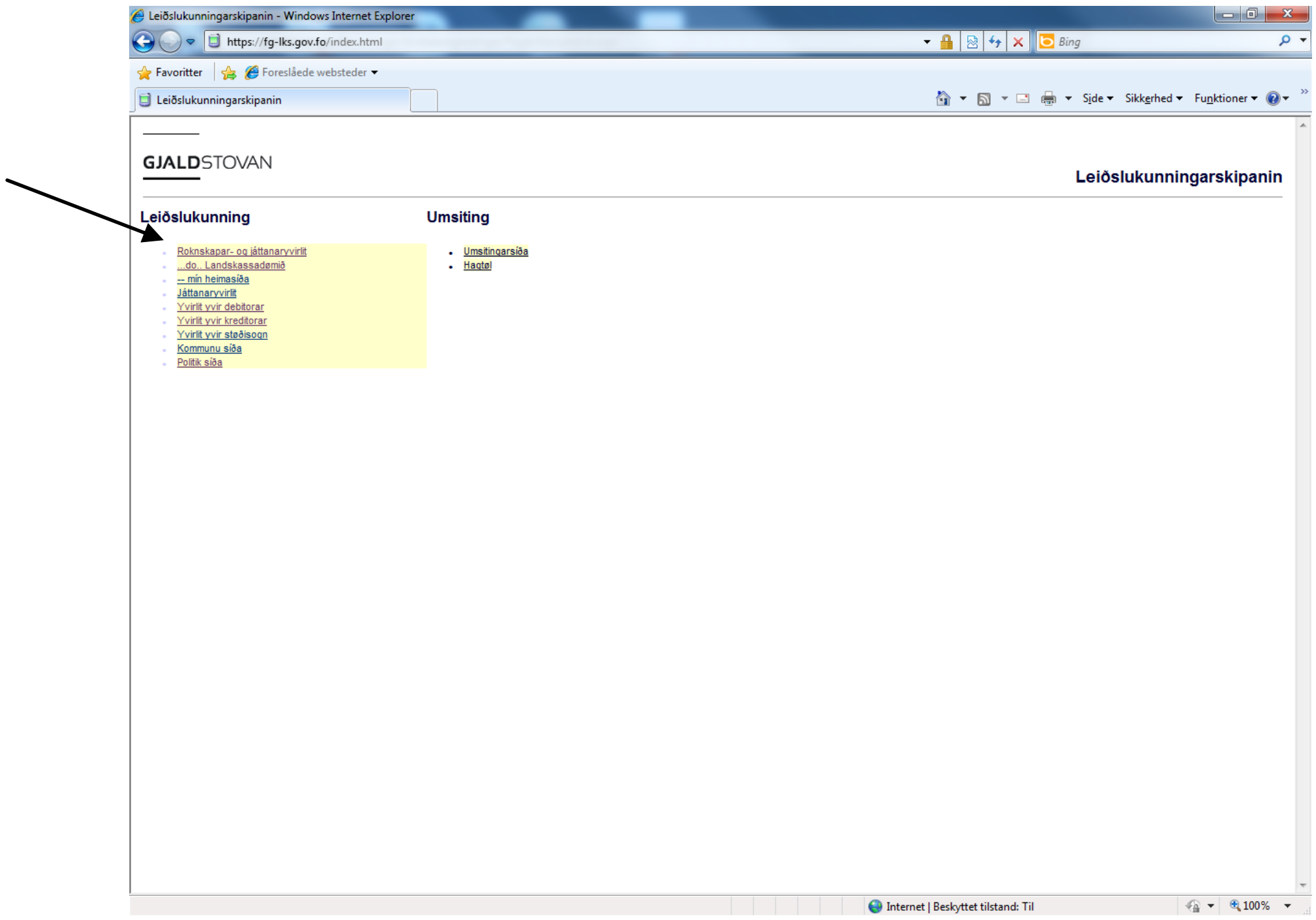

Hesa myndina kalla vit ”forsíðan á Leiðslukunningarskipanini” – hiðani kunnu vit fara inn á ymisk yvirlit, alt eftir endamáli. Endamálið hjá okkum – í.s.v. mánaðarligar útskriftir – er at fáa fatur á ”roknskapar- og játtanaryvirlitum” (antin játtan, roknskapur, fíggjarstøða ella kontukort).

Vit trýsta á ”Roknskapar- og játtanaryvirlit” (fíggjarlógardømi – næstovasta punkt eitur ”Roknskapar- og játtanaryvirlit, landskassadømi”. Tað er ikki tað sama) og koma aftur til myndina omanfyri:

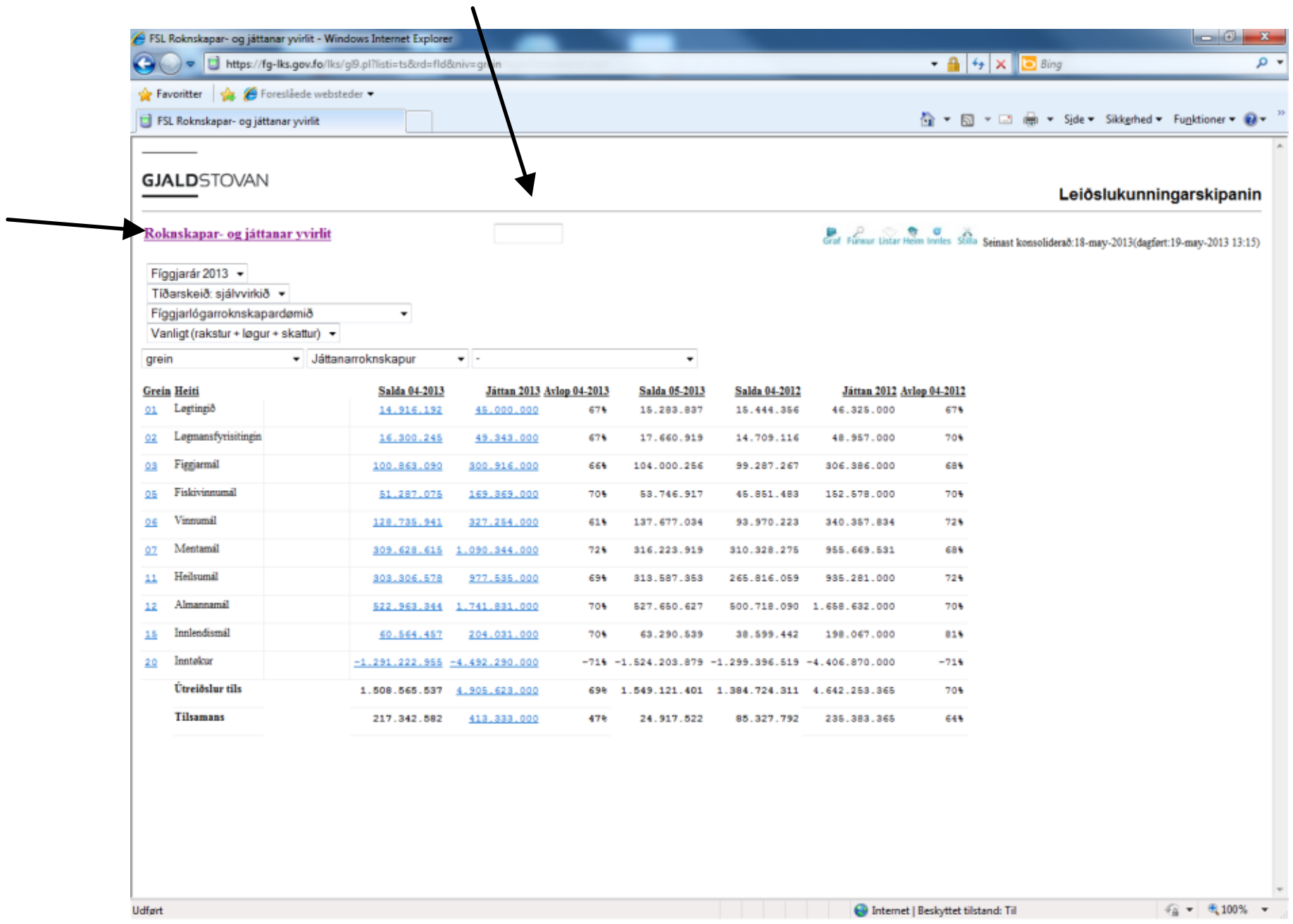

Grein	Heiti	Salda 04-2013	Játtan 2013	Avlop 04-2013	Salda 05-2013	Salda 04-2012	Játtan 2012	Avlop 04-2012
01	Løgtingið	14.916.192	45.000.000	67%	15.283.837	15.444.356	46.325.000	67%
02	Løgmansfyrisitingin	16.300.245	49.343.000	67%	17.660.919	14.709.116	48.957.000	70%
03	Fíggjarmál	100.863.090	300.916.000	66%	104.000.256	99.287.267	306.386.000	68%
05	Fiskivinnumál	51.287.075	169.369.000	70%	53.746.917	45.851.483	152.578.000	70%
06	Vinnumál	128.735.941	327.254.000	61%	137.677.034	93.970.223	340.357.834	72%
07	Mentamál	309.628.615	1.090.344.000	72%	316.223.919	310.328.275	955.669.531	68%
11	Heilsumál	303.306.578	977.535.000	69%	313.587.353	265.816.059	935.281.000	72%
12	Almannamál	522.963.344	1.741.831.000	70%	527.650.627	500.718.090	1.658.632.000	70%
15	Innlendismál	60.564.457	204.031.000	70%	63.290.539	38.599.442	198.067.000	81%
20	Inntøkur	-1.291.222.955	-4.492.290.000	-71%	-1.524.203.879	-1.299.396.519	-4.406.870.000	-71%
	Útreiðslur tils	1.508.565.537	4.905.623.000	69%	1.549.121.401	1.384.724.311	4.642.253.365	70%
	Tilsamans	217.342.582	413.333.000	47%	24.917.522	85.327.792	235.383.365	64%

Tað hevur týdning, at vit velja ”Roknskapar- og játtanaryvirlit” (fíggjarlógardømi), tí tað er hetta punkt, ið gevur okkum lítla kassan ovarliga til vinstru, har pílurin peikar á. Vit nýta henda kassa at seta inn stovnsnummarið (t.d. 122220 Almannaverkið), ið vit vilja hava upplýsingar um. Taka vit feil, ella fara vit ”í

panikk”, trýsta vit á ”Roknskapar- og játtanaryvirlit” – pílurin til vinstru – og so koma vit aftur til sama útgangsstøði og kunnu byrja leitingina av nýggjum.

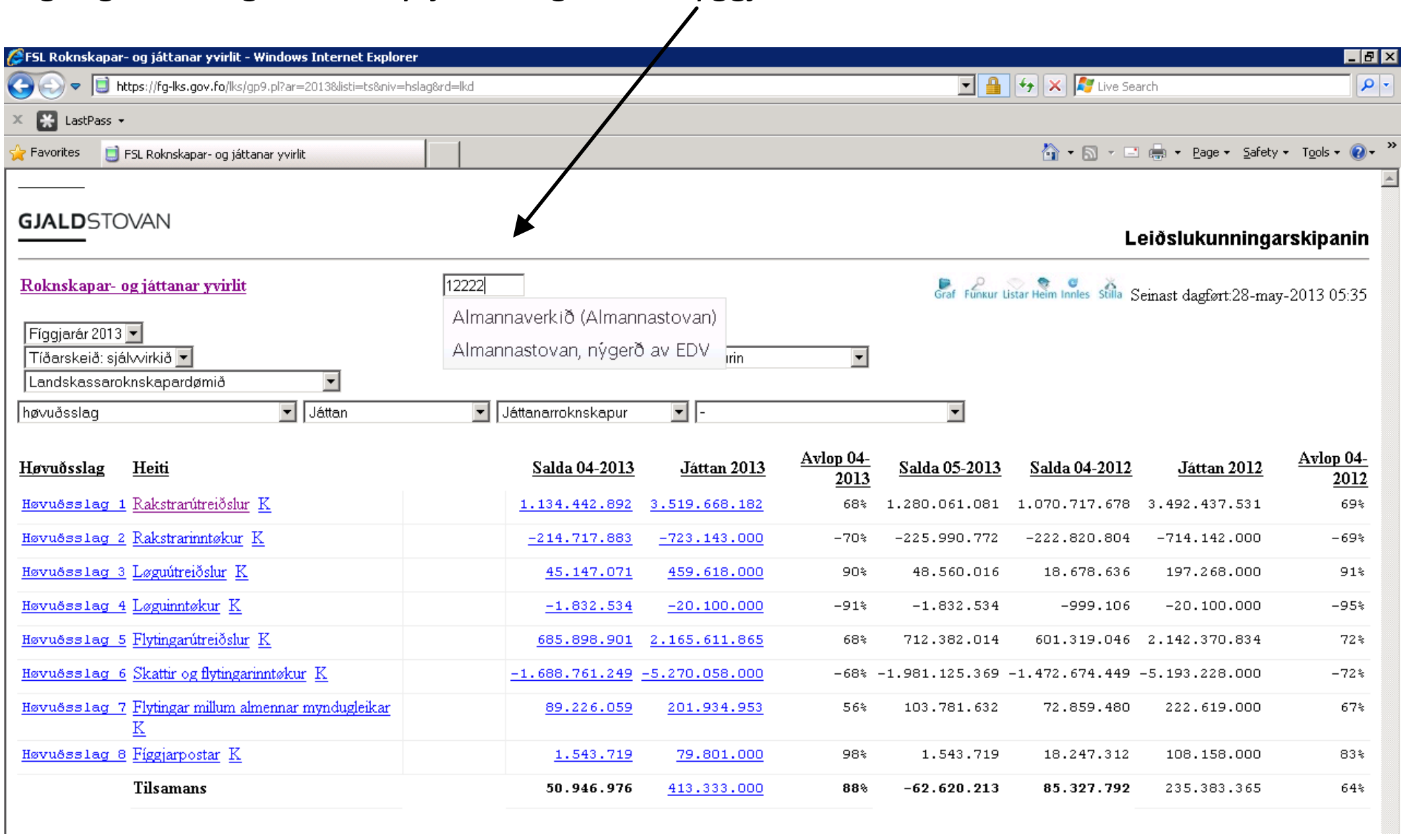

Høvuðsslag	Heiti	Salda 04-2013	Játtan 2013	Avlop 04-2013	Salda 05-2013	Salda 04-2012	Játtan 2012	Avlop 04-2012
Høvuðsslag 1	Rakstrarútreiðslur K	1.134.442.892	3.519.668.182	68%	1.280.061.081	1.070.717.678	3.492.437.531	69%
Høvuðsslag 2	Rakstrarinntøkur K	-214.717.883	-723.143.000	-70%	-225.990.772	-222.820.804	-714.142.000	-69%
Høvuðsslag 3	Løguútreiðslur K	45.147.071	459.618.000	90%	48.560.016	18.678.636	197.268.000	91%
Høvuðsslag 4	Løguinntøkur K	-1.832.534	-20.100.000	-91%	-1.832.534	-999.106	-20.100.000	-95%
Høvuðsslag 5	Flytingarútreiðslur K	685.898.901	2.165.611.865	68%	712.382.014	601.319.046	2.142.370.834	72%
Høvuðsslag 6	Skattir og flytingarinntøkur K	-1.688.761.249	-5.270.058.000	-68%	-1.981.125.369	-1.472.674.449	-5.193.228.000	-72%
Høvuðsslag 7	Flytingar millum almennar myndugleikar K	89.226.059	201.934.953	56%	103.781.632	72.859.480	222.619.000	67%
Høvuðsslag 8	Fíggjarpostar K	1.543.719	79.801.000	98%	1.543.719	18.247.312	108.158.000	83%
	Tilsamans	50.946.976	413.333.000	88%	-62.620.213	85.327.792	235.383.365	64%

Brúkarin setur inn stovnsnummarið í ”leitikassan”, her ”122220 Almannaverkið”. Tá ið mann hevur skrivað nokk til, at LKS kennir aftur, kann mann peika á ”uppskotið”. Vit koma til næstu mynd:

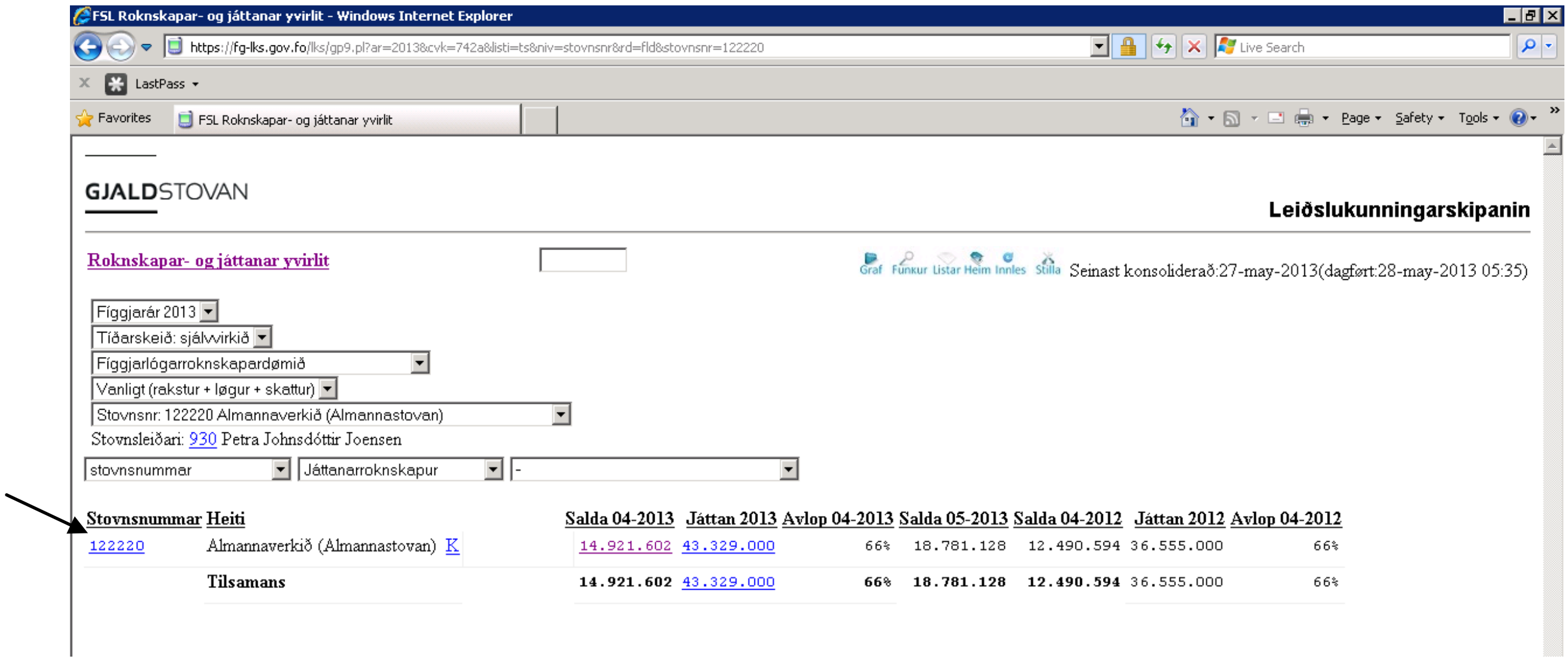

Stovnsnummar	Heiti	Salda 04-2013	Játtan 2013	Avlop 04-2013	Salda 05-2013	Salda 04-2012	Játtan 2012	Avlop 04-2012
122220	Almannaverkið (Almannastovan) K	14.921.602	43.329.000	66%	18.781.128	12.490.594	36.555.000	66%
	Tilsamans	14.921.602	43.329.000	66%	18.781.128	12.490.594	36.555.000	66%

Brúkarin trýstur á stovnsnummarið, har pílurin peikar. Vit koma til næstu mynd:

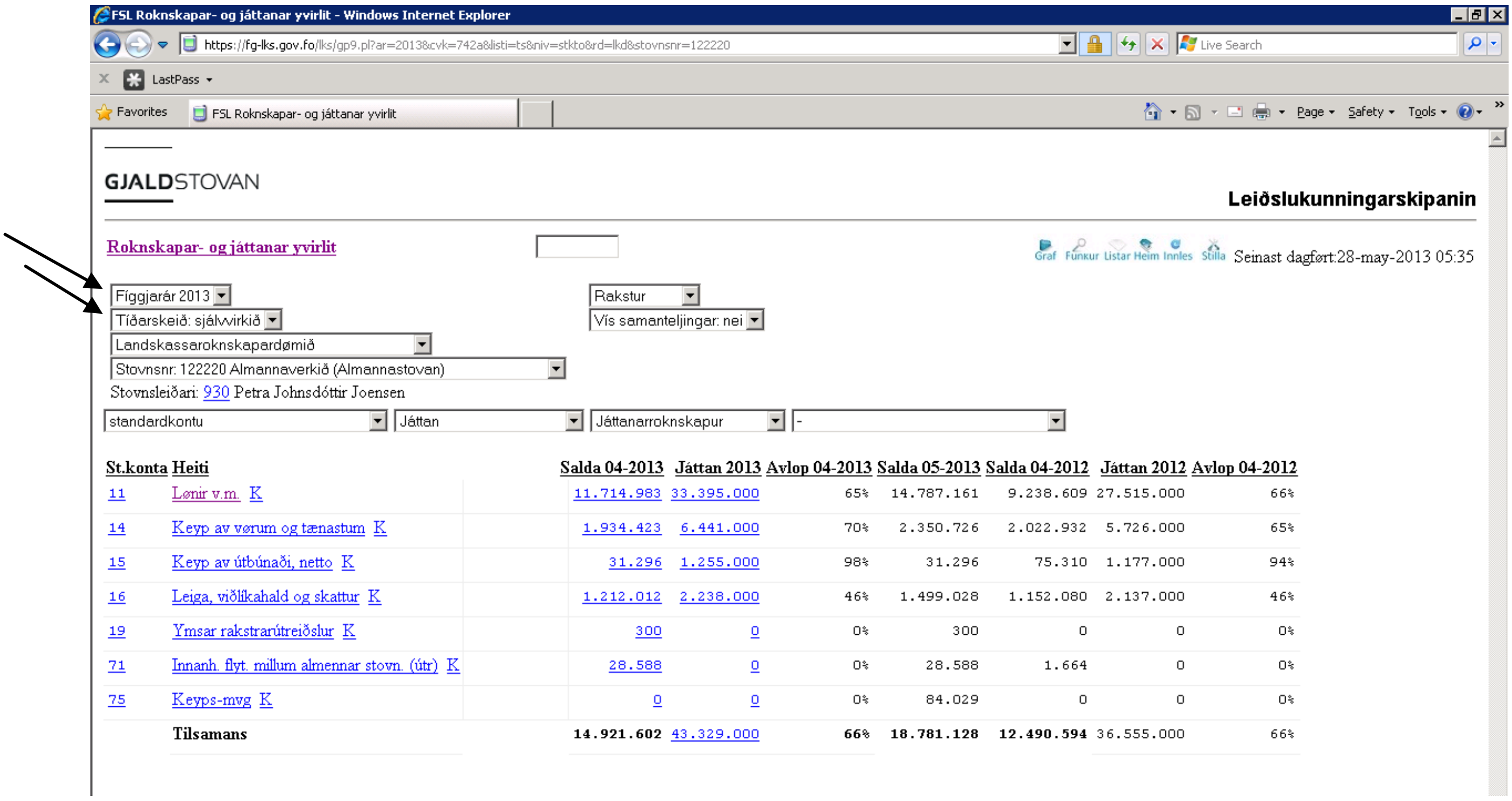

St.konta	Heiti	Salda 04-2013	Játtan 2013	Avlop 04-2013	Salda 05-2013	Salda 04-2012	Játtan 2012	Avlop 04-2012
11	Lønir v.m. K	11.714.983	33.395.000	65%	14.787.161	9.238.609	27.515.000	66%
14	Keyp av vørum og tænastum K	1.934.423	6.441.000	70%	2.350.726	2.022.932	5.726.000	65%
15	Keyp av útbúnaði, netto K	31.296	1.255.000	98%	31.296	75.310	1.177.000	94%
16	Leiga, viðlíkahald og skattur K	1.212.012	2.238.000	46%	1.499.028	1.152.080	2.137.000	46%
19	Ymsar rakstrarútreiðslur K	300	0	0%	300	0	0	0%
71	Innanh. flyt. millum almennar stovn. (útr) K	28.588	0	0%	28.588	1.664	0	0%
75	Keyps-mvg K	0	0	0%	84.029	0	0	0%
	Tilsamans	**14.921.602**	43.329.000	**66%**	**18.781.128**	**12.490.594**	36.555.000	66%

Á skíggjanum hava vit nú ”játtanarroknskapin hjá 122220 Almannaverkið” fyri apríl mánað 2013. Ovari pílurin peikar á, at ”fíggjarár 2013” er valt, og at ”tíðarskeið: ikki avmarkað (sjálvvirkið)”. Tað merkir, at Leiðslukunningarskipanin í ”fremstu røð” vísir tann mánaðin, sum seinast er latin aftur. Her apríl 2013 (04--2013).

Ynskja vit eitt annað fíggjarár enn 2013, t.d. 2012, trýsta vit á pílin til høgru fyri ”Fíggjarár 2013”. Vit fáa so ein lista fram við teim fíggjarárum, sum liggja í skipanini. Velja vit eitt fíggjarár, sum er latið aftur, t.d. 2012, so er tað altíð talan um ársroknskapin, vit síggja. Velja vit ”inniverandi fíggjarár”, so síggja vit altíð tann mánaðin ”í fremstu røð” – í myndini omanfyri ”Salda 04-2013”, sum er síðsta roknskaparskeið, ið er latið aftur.

Ynskja vit ein annan mánað, kunnu vit broyta ”tíðarskeið: ikki avmarkað (sjálvvirkið)” til annan mánað. Trýst, har niðari pílur (á myndini omanfyri) peikar – tú fært mánaðarlista fram og velur ein teirra. Tølini í ”fremstu røð” broytast nú samsvarandi. Um tú vilt hava játtanarroknskapin fyri mars 2013 (03-2013) at standa fremst, velur tú ”Tíðarskeið: 4”.

<u>Hesin listin – játtanarroknskapurin – kann verða skrivaður út og latin aðalráðnum ella øðrum hægri myndugleika sum partur av ”mánaðarligu roknskapargóðkenningini”.</u>

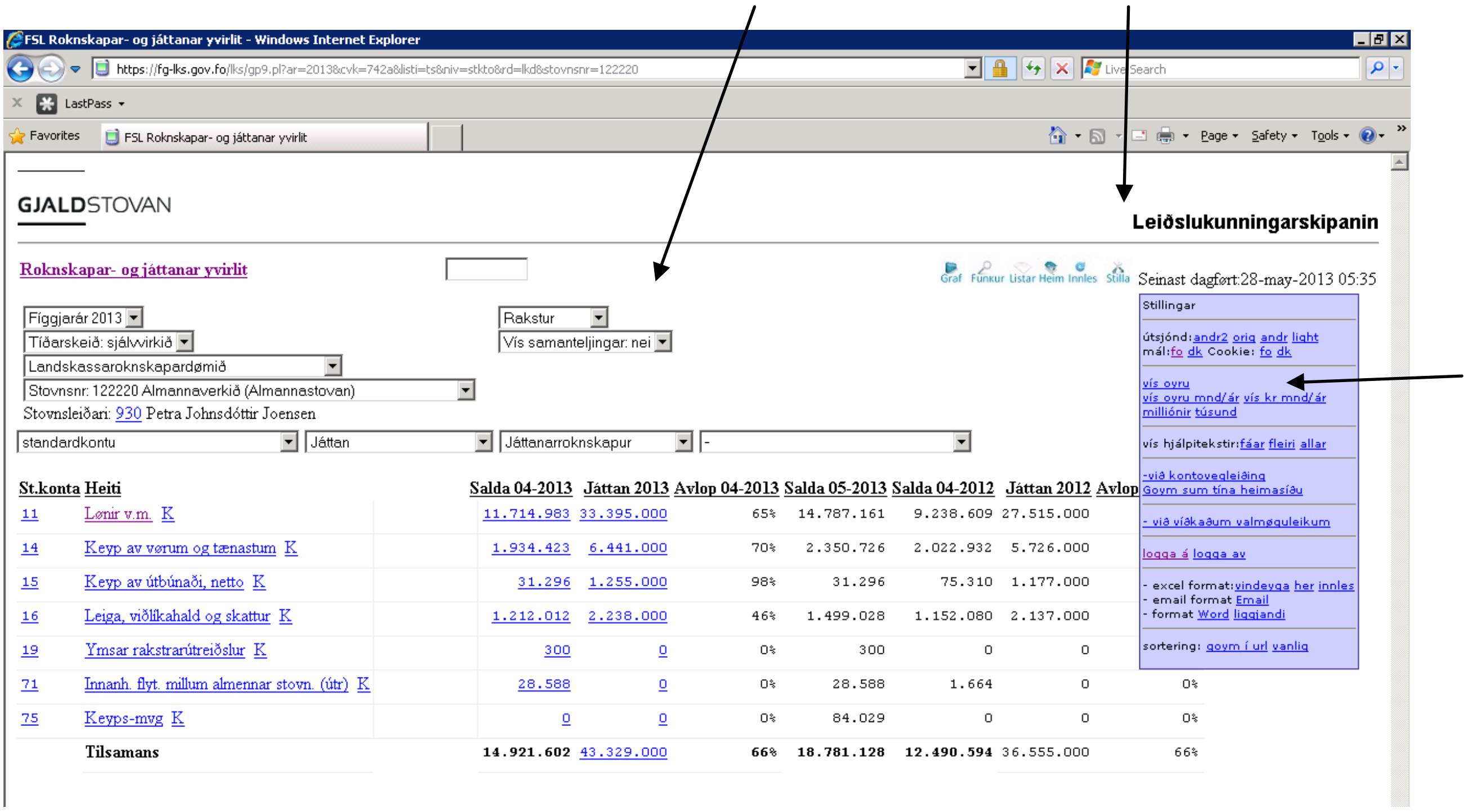
FSL Roknskapar- og játtanar yvirlit - Windows Internet Explorer

https://fg-lks.gov.fo/lks/gp9.pl?ar=2013&cvk=742a&listi=ts&niv=stkto&rd=lkd&stovnsnr=122220

GJALDSTOVAN

Leiðslukunningarskipanin

Roknskapar- og játtanar yvirlit

Seinast dagført:28-may-2013 05:35

Fíggjarár 2013
Tíðarskeið: sjálvvirkið
Landskassaroknskapardømið
Stovnsnr: 122220 Almannaverkið (Almannastovan)
Stovnsleiðari: 930 Petra Johnsdóttir Joensen

Rakstur
Vís samanteljingar: nei

standardkontu | Játtan | Játtanarroknskapur | -

Stillingar
útsjónd: andr2 orig andr light
mál: fo dk Cookie: fo dk
vís oyru
vís oyru mnd/ár vís kr mnd/ár
milliónir túsund
vís hjálpitekstir: fáar fleiri allar
-við kontovegleiðing
Goym sum tína heimasíðu
- við víðkaðum valmøguleikum
logga á logga av
- excel format: vindeygа her innles
- email format Email
- format Word liggiandi
sortering: goym í url vanlig

St.konta	Heiti	Salda 04-2013	Játtan 2013	Avlop 04-2013	Salda 05-2013	Salda 04-2012	Játtan 2012	Avlop
11	Lønir v.m. K	11.714.983	33.395.000	65%	14.787.161	9.238.609	27.515.000	
14	Keyp av vørum og tænastum K	1.934.423	6.441.000	70%	2.350.726	2.022.932	5.726.000	
15	Keyp av útbúnaði, netto K	31.296	1.255.000	98%	31.296	75.310	1.177.000	
16	Leiga, viðlíkahald og skattur K	1.212.012	2.238.000	46%	1.499.028	1.152.080	2.137.000	
19	Ymsar rakstrarútreiðslur K	300	0	0%	300	0	0	
71	Innanh. flyt. millum almennar stovn. (útr) K	28.588	0	0%	28.588	1.664	0	0%
75	Keyps-mvg K	0	0	0%	84.029	0	0	0%
	Tilsamans	14.921.602	43.329.000	66%	18.781.128	12.490.594	36.555.000	66%

Er tað so, at brúkarin ynskir at síggja tølini ”við oyrum”, peikar hann á ”amboðið”, har tann ”vertikali pílurin” peikar. So støkkur valmyndin fram, ið hevur eina bláliga bakgrund. Í fjórðu linju (sí ”horisontala pílin”) kunnu tit velja at broyta uppsetingina til, at upphæddirnar verða vístar ”við oyrum”. Ella at tey verða víst ”uttan oyru”.

Vil mann síggja tølini meira ”yvirordnað”, kann mann velja at broyta ”Vís samanteljingar: nei” til ”Vís samanteljingar: ja”. So fær ”summering pr høvuðsslag” eisini:

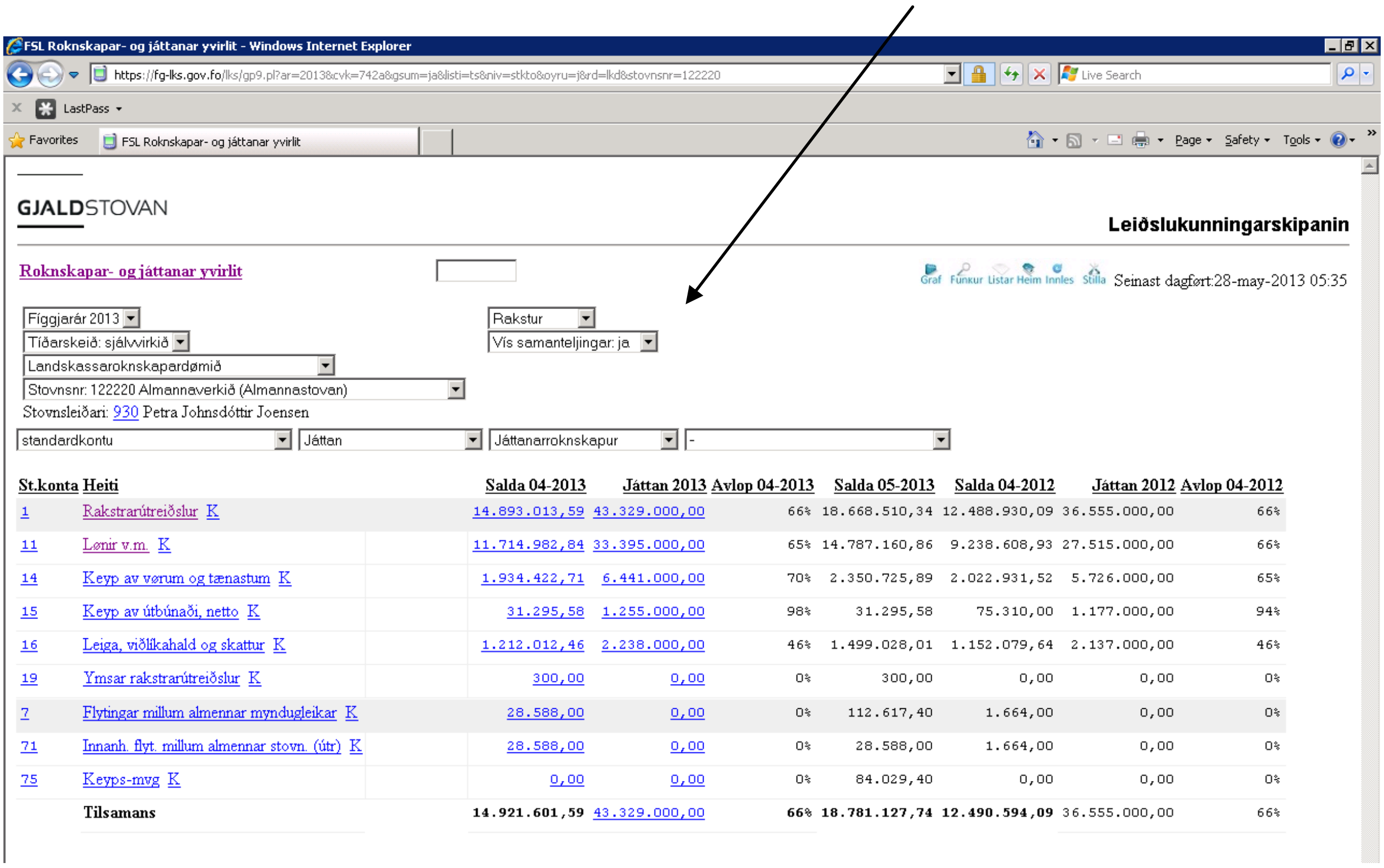
FSL Roknskapar- og játtanar yvirlit - Windows Internet Explorer

https://fg-lks.gov.fo/lks/gp9.pl?ar=2013&cvk=742a&gsum=ja&listi=ts&niv=stkto&oyru=j&rd=lkd&stovnsnr=122220

GJALDSTOVAN

Leiðslukunningarskipanin

Roknskapar- og játtanar yvirlit

Seinast dagført:28-may-2013 05:35

Fíggjarár 2013
Tíðarskeið: sjálvvirkið
Landskassaroknskapardømið
Stovnsnr: 122220 Almannaverkið (Almannastovan)
Stovnsleiðari: 930 Petra Johnsdóttir Joensen

Rakstur
Vís samanteljingar: ja

standardkontu | Játtan | Játtanarroknskapur | -

St.konta	Heiti	Salda 04-2013	Játtan 2013	Avlop 04-2013	Salda 05-2013	Salda 04-2012	Játtan 2012	Avlop 04-2012
1	Rakstrarútreiðslur K	14.893.013,59	43.329.000,00	66%	18.668.510,34	12.488.930,09	36.555.000,00	66%
11	Lønir v.m. K	11.714.982,84	33.395.000,00	65%	14.787.160,86	9.238.608,93	27.515.000,00	66%
14	Keyp av vørum og tænastum K	1.934.422,71	6.441.000,00	70%	2.350.725,89	2.022.931,52	5.726.000,00	65%
15	Keyp av útbúnaði, netto K	31.295,58	1.255.000,00	98%	31.295,58	75.310,00	1.177.000,00	94%
16	Leiga, viðlíkahald og skattur K	1.212.012,46	2.238.000,00	46%	1.499.028,01	1.152.079,64	2.137.000,00	46%
19	Ymsar rakstrarútreiðslur K	300,00	0,00	0%	300,00	0,00	0,00	0%
7	Flytingar millum almennar myndugleikar K	28.588,00	0,00	0%	112.617,40	1.664,00	0,00	0%
71	Innanh. flyt. millum almennar stovn. (útr) K	28.588,00	0,00	0%	28.588,00	1.664,00	0,00	0%
75	Keyps-mvg K	0,00	0,00	0%	84.029,40	0,00	0,00	0%
	Tilsamans	14.921.601,59	43.329.000,00	66%	18.781.127,74	12.490.594,09	36.555.000,00	66%

Tað, ið vit nevna ”játtanarroknskapur”, er ein roknskapur, sum vísir ”játtan pr standardkontu” og ”nýtsla pr standardkontu”. Hesi tøl eru tey, sum fara í árliga landsroknskapin – upplýsingar á hesum støði eru almennar upplýsingar. Øll kunnu síggja tað, sum hava atgongd til Leiðslukunningarskipanina. Og tey, sum fara inn via www.gjaldstovan.fo og velja ”roknskapargrunnur”, kunnu eisini síggja hesi tøl. Tá tó ein mánað seinkað.